



Declaración correcta de padrones anexados en un número de DICOSE

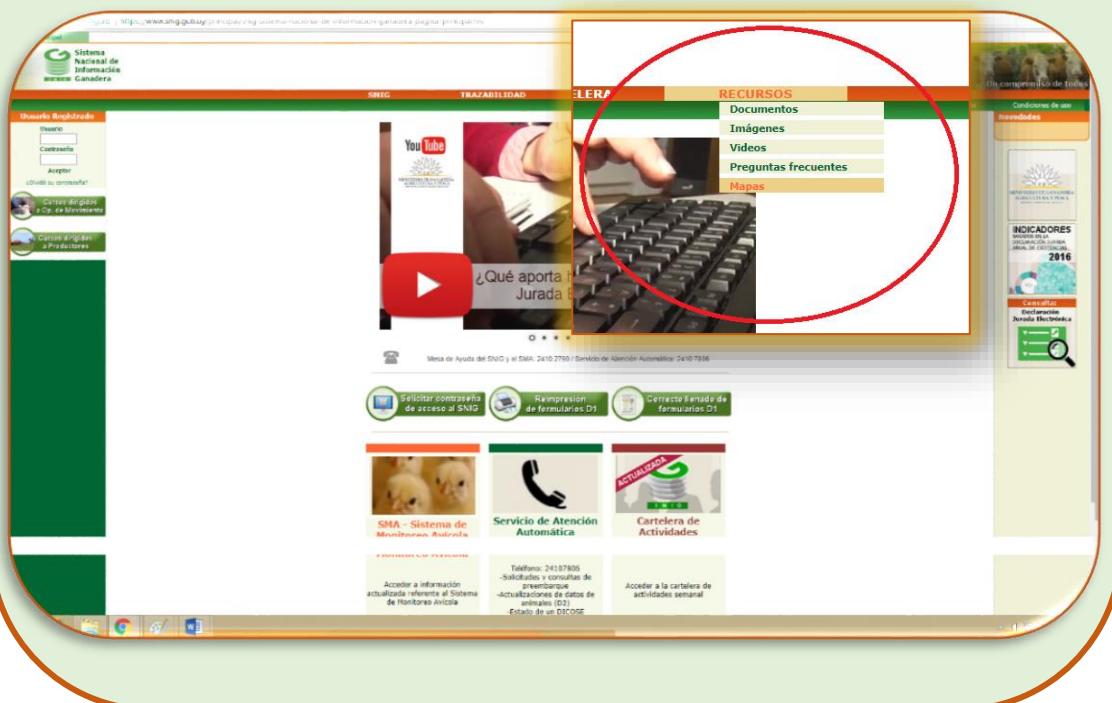


¿Usted está **declarando bien los padrones** en la Declaración Jurada Anual de DICOSE?

Es importante que compruebe los padrones que conforman su “Unidad productiva” a fin de que su establecimiento quede correctamente declarado.

¿Sabe cómo verificar los padrones de su explotación?

1. Se dirige al portal del SNIG en: www.snig.gub.uy
2. Ingresa en **RECURSOS_Mapas**

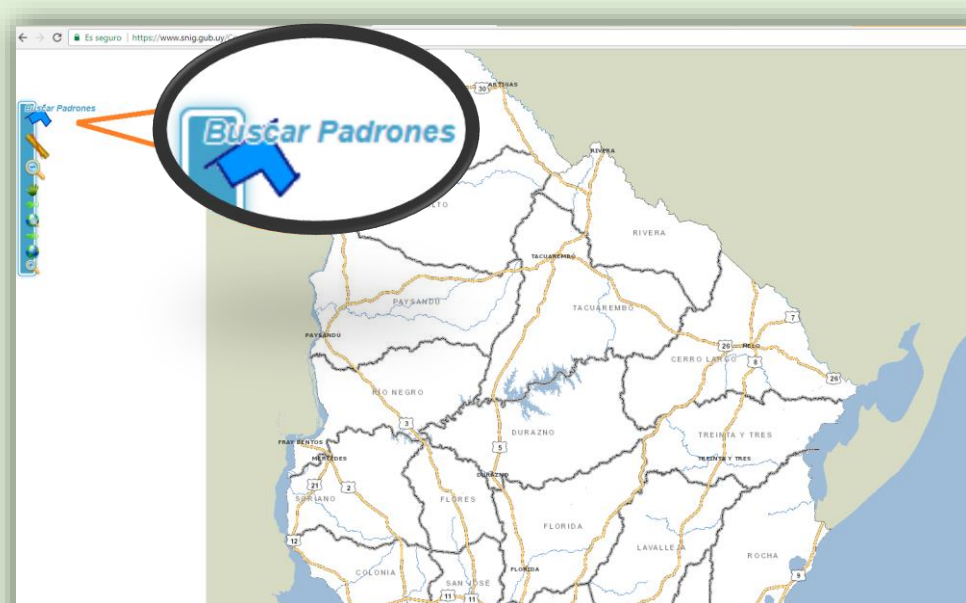




3. Debe seleccionar el Mapa “**Búsqueda de padrones**”.




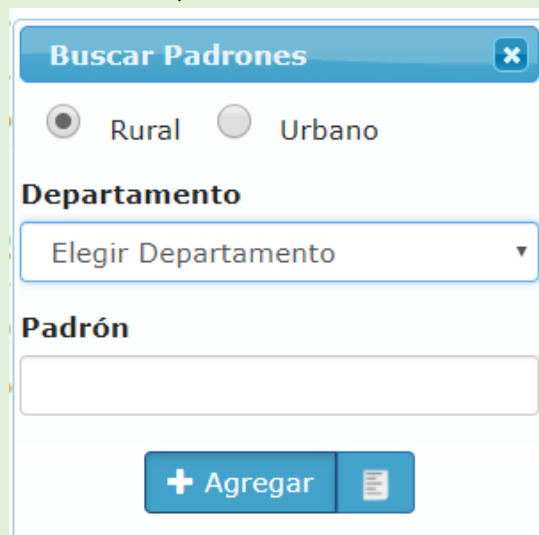
4. Al desplegarse el Mapa encontrará a mano izquierda en la grilla de búsqueda, el ícono “**Buscar Padrones**”.



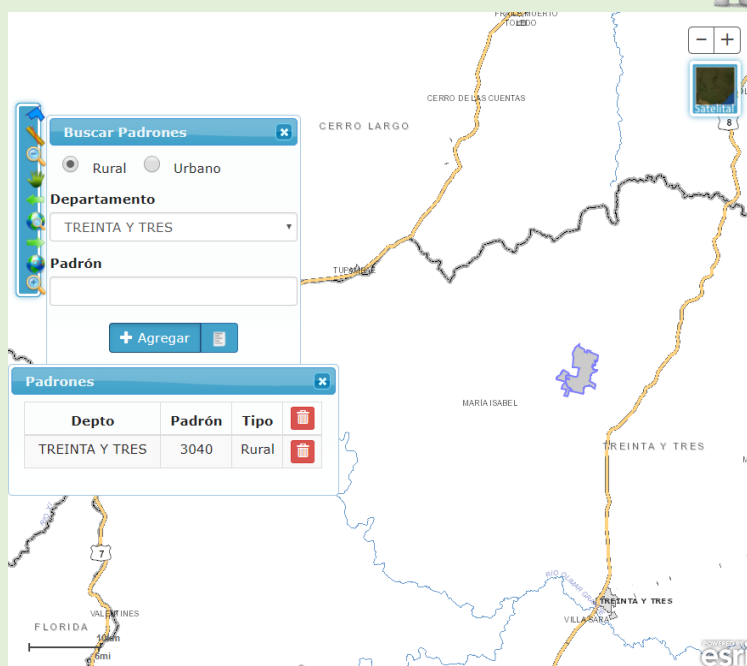


Para consultar **padrones rurales** ejecute la siguiente operativa:

- A. Indique la opción **“Rural”**
- B. Debe elegir el Departamento de la lista,
- C. Ingresar número de padrón,
- D. Clickear .




Espera unos segundos...
y le encuentra el padrón buscado!

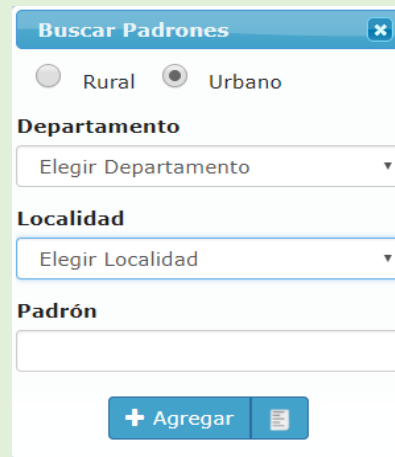


Depto	Padrón	Tipo	
TREINTA Y TRES	3040	Rural	

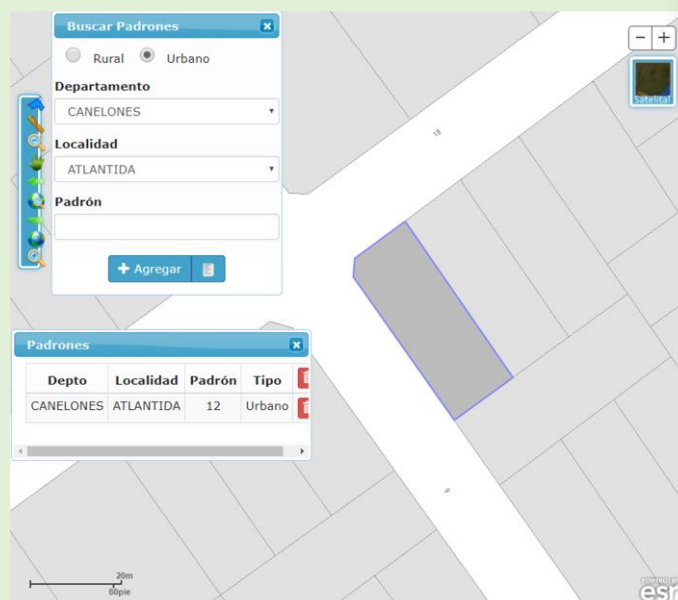


Para consultar **padrones urbanos** ejecute la siguiente operativa:

- A. Indique la opción “Urbano”
- B. Debe elegir el Departamento de la lista,
- C. Seleccione la localidad
- D. Ingrese el número de padrón,
- E. Clickear .



Espera unos segundos...
y le encuentra el padrón buscado!



Depto	Localidad	Padrón	Tipo
CANELONES	ATLANTIDA	12	Urbano

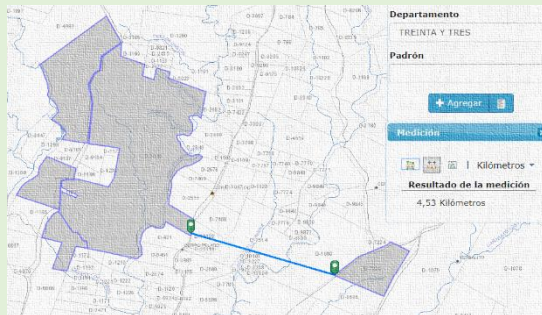


Si tiene padrones discontinuos, verifique que no estén en infracción.

Según el Decreto 300/19

La “Unidad territorial” o explotación **no puede** conformarse de padrones que disten a más de **3 kilómetros de distancia entre sí**.

¿Que pasa si su explotación tiene padrones que distan a más de 3 km en sus puntos más próximos?



Deberá **tramitar un nuevo número de DICOSE** para los padrones que se alejan a más de 3 kilómetros.

¿Sabe dónde dirigirse en caso que desee hacer consultas o correcciones de padrones?

Correo electrónico al: info@snig.gub.uy



2410 27 90.